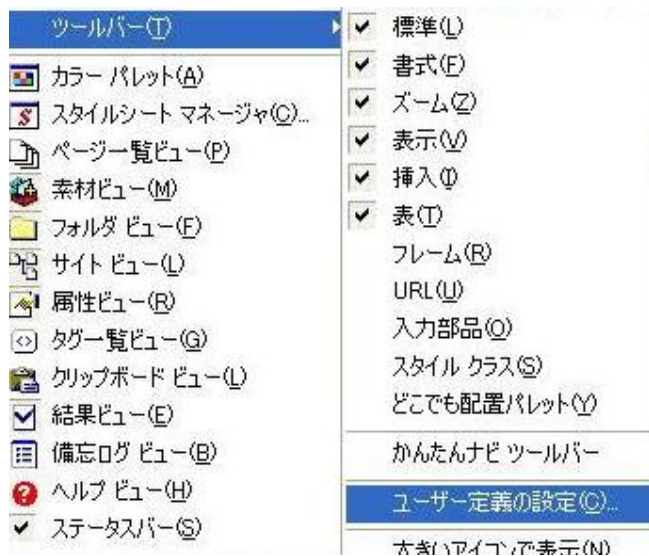
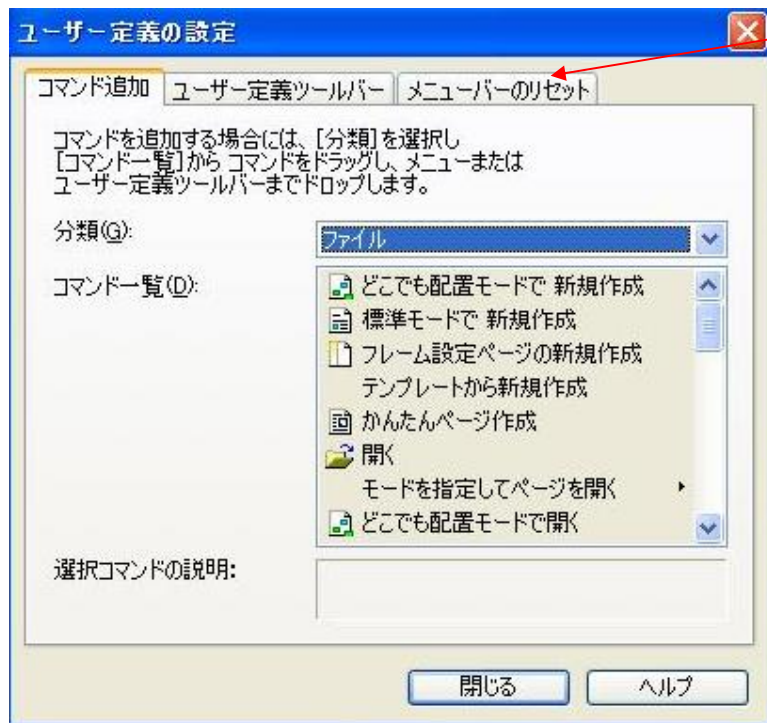


メニューバーが消えた時の復元法

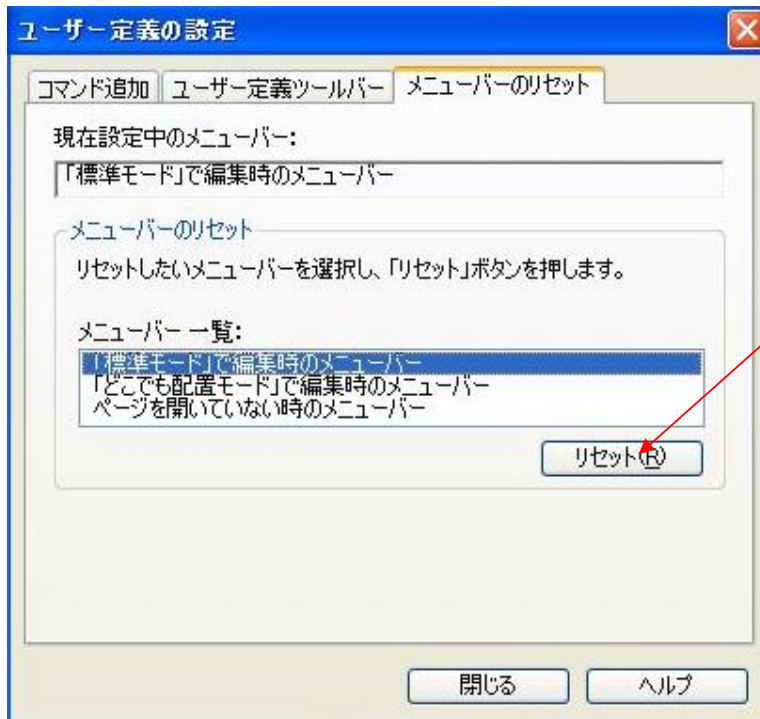
ファイル作成過程で知らぬ間に[メニューバー]が消えてしまうことがあります。そのようなケースでの対処法です。下図の中央[標準]以下[表]までのチェックが付いているかをご確認ください。チェックが外れているとツールバーが表示されません。



1.メニューバーの[表示]
[ツールバー] [ユーザー定義の設定]を選択します。



2. 上段のタブの中から[メニューバーのリセット]を選択します。



3. [メニューバー一覧]の中から[標準モードで編集時のメニューバー]を選択します。
4. [リセット]をクリックします。

メニューバーが消えていなくとも、隠れている場合もあります。最初にメニューバーとツールバーの間にカーソルを当てて隠れていないかを確認してから上記の作業を行ってください。

編集作業中に必要なアイコンやボタンなどが表示されていない時は、P1の[ユーザー定義の設定]画面の[分類]から必要な項目を選択して操作してください。分類には[ファイル][編集][表示][挿入][書式][表]等の項目がありますので、必要な項目を選択して表示された画面からお選びください。

文責 今井